

附件 2

全国计算机等级考试（NCRE） 报名系统

考生 网 报 手 册

2024 年 2 月
(适用于云南考区考生)

一、报名网址

<https://ncre-bm.neea.edu.cn> 或 <https://ncre-bm.neea.edu.cn>

考生访问报名网址后，选择（53）云南省入口进行报名。

若考生已有账号，可直接登录，若考生没有账号，需要先进行账号注册。



二、注册账号

使用系统网上报名需要 ETEST 通行证账号，考生可以通过 NCRE 报名登录页面的“注册新用户”进行注册。

A screenshot of the NCRE login page for Yunnan. The main area is titled 'NCRE报名登录 (云南)' and contains three input fields: '*邮箱/手机号:' (Email/Phone Number), '*密码:' (Password), and '*验证码:' (Verification Code). Below these fields is a large blue '登录' (Login) button. To the right, there is a sidebar with links: '忘记密码?' (Forgot Password?) with a '重置密码' (Reset Password) button, '没有ETEST通行证账号?' (No ETEST account?) with a '注册新用户' (Register New User) button, and '遇到问题?' (遇到问题?) with an 'NCRE智能客服' (NCRE Smart Customer Service) button. The top navigation bar includes links for 'ETEST 通行证', '注册', '重置密码', '信息占用申诉', 'CET报名', 'NCRE报名', and 'PETS报名', along with a '一次注册 畅行ETEST' (One-time registration,畅行ETEST) button.

考生也可以直接访问通行证管理网站 <https://passport.neea.cn> 进行注册：

The screenshot displays the ETEST passport management website. The top navigation bar includes links for 'ETEST 通行证', '注册', '重置密码', '信息占用申诉', 'CET报名', 'NCRE报名', and 'PETS报名'. A blue banner on the right says '一次注册 畅行ETEST'. The main content area is divided into two sections. The left section, titled 'ETEST 通行证', contains a login form with fields for '证件号码/手机号/邮箱', '密码', and '验证码', followed by a blue '登录' button. Below the login form are links for '忘记密码?' and '重置密码', and a green '注册新用户' button. The right section features a large image of graduates and a '要去报名?' section with three buttons: 'CET报名', 'NCRE报名', and 'PETS报名'.

1. 注意：注册是在通行证管理网站进行的，不是 NCRE 的报名网站。注册完毕后，需要返回到 NCRE 报名网站进行报名。
2. ETEST 通行证账号在考试中心所有使用 ETEST 通行证的报名系统中通用，如果电子邮箱或手机已经在其他考试中注册过通行证，在 NCRE 报名系统中进行网上报名时无需再次注册。
3. 点击“注册新用户”，填写电子邮箱、手机号及个人真实信息进行注册。

ETEST 通行证
注册
重置密码
信息占用申诉
CET报名
NCRE报名
PETS报名
一次注册 畅行ETEST

注册ETEST通行证

* 电子邮箱:

* 手机号:

邮箱和手机号用于重置密码使用, 请务必仔细核对正确填写

* 密码:

* 确认密码:

密码长度为8-18位字符, 且必须同时包含: 字母、数字和特殊字符!@#%&*~_

个人信息 **(请输入真实有效的个人信息)**

已有ETEST通行证账号?

登录

[忘记密码?](#) [重置密码](#)

什么是ETEST通行证?

“ETEST通行证”可用于登录报名系统

支持的平台有: 全国大学英语四、六级考试 (CET) 报名系统、全国计算机等级考试 (NCRE) 报名系统、全国英语等级考试 (PETS) 报名系统。

如果您在使用这些服务时注册过账号, 则可凭此账号使用其他服务, 例如: 如果您报名过CET, 则可凭此账号报名NCRE、PETS等, 而无需再次注册账号。

注意:

- 1) 电子邮箱和手机号都是必填项, 都可以用来作为账号登录、找回密码, 请确保能收到电子邮件、短信。
- 2) 若个人信息被占用, 可以在 ETEST 通行证注册页面中点击“信息占用申诉”按钮进行申诉。

三、考生报名

1. 填写考生注册的账号和密码进行登录。
2. 登录成功后跳转到 NCRE 考试报名系统首页, 点击开始报名。

[←](#)
<https://ncre-bm.neea.edu.cn/Candidate/Index>
[搜索...](#)

[欢迎使用NCRE考试报名系统](#)

全国计算机等级考试
National Computer Rank Examination

姓名: **未设置** 考试: 2019年03月全国计算机等级考试 [退出](#)

欢迎使用NCRE考试报名系统

基本信息	
考试名称:	2019年03月全国计算机等级考试
省份:	(99)测试端
报名状态:	未报名 (或当前通行证账号非报名时账号)

开始报名

COPYRIGHT : 中华人民共和国教育部考试中心 / All RIGHTS RESERVED
京ICP备05031027

3. 勾选接受报名协议。

退出

姓名: 未设置

考试: 2019年03月全国计算机等级考试

退出

 **全国计算机等级考试**
National Computer Rank Examination

■ 报名协议

1. 本报名网站的所有权归教育部考试中心, 考生必须完全同意所有服务条款, 方可进行网上报名。
2. 考生本人已阅读并同意遵守全国计算机等级考试的报名流程及考生须知。
3. 考生本人保证报名时提交的个人信息资料真实、正确, 并将对个人信息不真实或不正确而导致无法参加考试以及其他直接或间接的结果负责。
4. 考生本人注册成功后, 将使用自设定的密码和系统指定的用户名作为登录本网站的依据。考生本人将妥善保管自设定的密码和系统指定的用户名, 并保证不向他人透露。否则, 考生本人将对由此产生的所有后果负责。
5. 考生本人理解并同意, 在报名过程中出现不可抗力所引起无法正常报名的情况, 本网站不承担任何直接或间接的责任。
6. 考生本人理解并同意, 网上支付系统由支付平台所有并运营, 在付费过程中由于支付平台系统问题导致的任何异常情况, 本网站不承担任何直接或间接责任。
7. 考生本人理解并同意, 在报名成功后, 因本网站系统出现问题影响考生本人参加考试, 本网站可能提供的补偿仅限于帮助安排重新报名或全额退还报名费, 不承担任何其他连带责任。
8. 考生本人理解并同意, 在同次考试中, 考生只能报考同一科目一次, 报考多次者将取消本次考试所有科目成绩。
重要提示: 请使用本人真实有效的邮箱注册ETEST账号并进行报名和支付, 否则将无法完成报名和支付。

☐ * 我已阅读并接受遵守本网站报名协议

不同意

请勾选接受

COPYRIGHT : 中华人民共和国教育部考试中心 / All RIGHTS RESERVED
京ICP备05031027

4. 仔细阅读并勾选省通告信息。

■(99)测试省报名通告


1.考试当日考生须携带相应科目准考证、报考时所使用的身份证件及学校规定的其他证件按规定时间到达准考证上指定的考场, 配合监考员完成身份核对, 并在考场签到表上相应位置签字, 并按考点要求将与考试无关物品放置在指定位置。证件携带不齐全或不配合监考员完成身份核对、签到及拒绝将与考试无关物品放置在指定位置的考生将不得进入考场, 情节严重的将按违规处理。2.考生进入考场后须按准考证上的位置入座, 否则按违规处理。 3.考生须听从监考员指令, 在规定时间内打开试卷、作答和停止作答, 否则按违规处理。 4.考生在答题前, 请认真完成以下内容:(1)请检查试题册背面条形码粘贴条、答题卡1的印刷质量, 如有问题及时向监考员反映, 确认无误后完成以下两点要求:(2)请将试题册背面条形码粘贴条揭下后粘贴在答题卡1的条形码粘贴框内, 并将姓名和准考证号填写在试题册背面相应位置;(3)请在答题卡1和答题卡2指定位置用黑色签字笔填写准考证号、姓名和学校名称, 并用HB-2B铅笔将对准准考证号的信息点涂黑。 5.考生在考试过程中, 请注意以下内容:(1)所有题目必须在答题卡上规定位置作答, 在试题册上或答题卡上非规定位置的作答一律无效;(2)请在规定时间内在答题卡

☐ * 我已阅读并接受遵守本考次本省报名通告

不同意

请勾选接受

5. 填写考生证件信息（证件类型和证件号码）



全国计算机等级考试

National Computer Rank Examination

姓名: 未设置

考试: 2019年03月全国计算机等级考试

退出

证件信息采集

省份:

(99)测试省

证件类型:

- 请选择 -

证件号码:

请输入证件号码

提交

COPYRIGHT : 中华人民共和国教育部考试中心 / All RIGHTS RESERVED

京ICP备05031027

6. 进入报名报考信息采集页面



全国计算机等级考试

National Computer Rank Examination

姓名: 未设置

考试: 2019年03月全国计算机等级考试

退出

报名报考信息采集

个人信息采集须知:

同考次, 同一考生只能在一省报考。

同考次, 同一个通行证账号只能用于一个考生在一个考点的报考。

同考次, 每个科目只能报考一次, 符合条件的考生, 可以在多个考点报考不同科目。各考点有最大报考科目数限制, 且同一考生, 在所有考点最多可报考3个科目。

在省内启用学籍库考点学籍库的考生, 新增个人信息, 将自动加载学籍库的信息。

申请报名信息审核或发起支付, 报名信息将被锁定。报名信息“已锁定”状态下, 个人信息和照片信息无法修改。如需修改, 需联系考点老师解除锁定。

在学籍库的考生, 可选择报考的考点受学籍所在考点设置影响, 如有疑问请联系考点老师。

不同科目可分多次报考、支付。只有支付状态为“已支付”的科目才算报名完成。

如在一个考点存在已支付科目, 则当前通行证下, 考生不能再改选其他考点。

个人报考科目如果24小时内未支付、未锁定, 将会被系统自动删除, 报考完毕并确认无误后请尽快完成支付。如有容量, 被删除科目可继续报考。

在报名时间内, 考生可以取消未支付、未锁定科目的报考, 但不能取消所有科目报考。

注意:

标有“*”号的是必填项。

身份信息

基本信息

联系信息

报考考点

在校信息

报考科目信息

请先选择报考考点!

☐ * 我保证以上信息是真实和准确的

提交

完成身份信息、基本信息、联系信息、在校信息的填写，完成报考考点、报考科目的选择，勾选“**我保证以上信息是真实和准确的**”，提交。

注意：

- 1) 该页面标记为红色*的都为必填项
- 2) 请仔细检查姓名填写是否正确
- 3) 如姓名中含有生僻字，当前浏览器无法正常显示，可以尝试对生僻字支持最好的 IE 浏览器（IE9 及以上版本）
- 4) 基本信息中“姓名”需与身份证件上的姓名一致。

7. 进入照片信息采集页面

姓名: 考次: 2019年03月全国计算机等级考试 退出

NCRE 全国计算机等级考试
National Computer Rank Examination

照片信息采集

上传的照片要求：

- 照片将来用于合格证书，应为考生本人近期正面免冠半身证件照，不得使用生活照、美颜照。
- 文件大小要求：20KB-200KB。
- 文件格式要求：JPEG格式，后缀名为“.jpg”。
- 最小像素高宽：192×144。
- 最小成像区高宽：48mm×33mm。成像区上下要求头上部空1/10，头部占7/10，肩部占1/5，左右各空1/10。
- 背景和色彩要求：白色或浅色背景，黑白或彩色照片。
- 注：如省或考点对背景色彩有要求，以省或考点通告要求为准。

暂无照片

浏览...

上传照片

返回

如果考生未上传照片，直接点击“返回”按钮，则会弹出提示信息如下：



照片未上传! 如未在报考考点网报截止日期前传照片, 则无法支付。
点击“确定”按钮, 返回报名信息页面还会弹出提示信息如下(示例图):



温馨提示:

自 2023 年 9 月考试起，将使用 NCRE 电子证书替代纸质版合格证书，不再制作和下发纸质版合格证书。

未进行任何科目支付的考生，可以自己删除报考信息。

点击“删除报考信息”按钮：



需要填写删除报考信息原因，并且考生主动删除报考信息不受网报时间和取消次数限制。

1) 需要审核考生信息的考点，考生必须先提交审核



点击“提交信息审核”按钮



点击“确定”按钮，

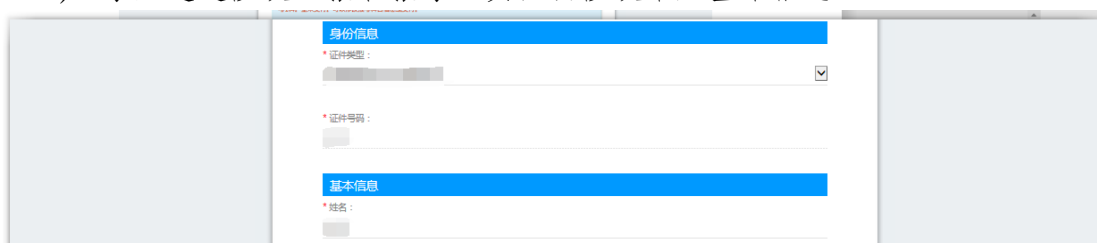


考生信息变为“待审核”状态，此时考生不能修改报名信息。

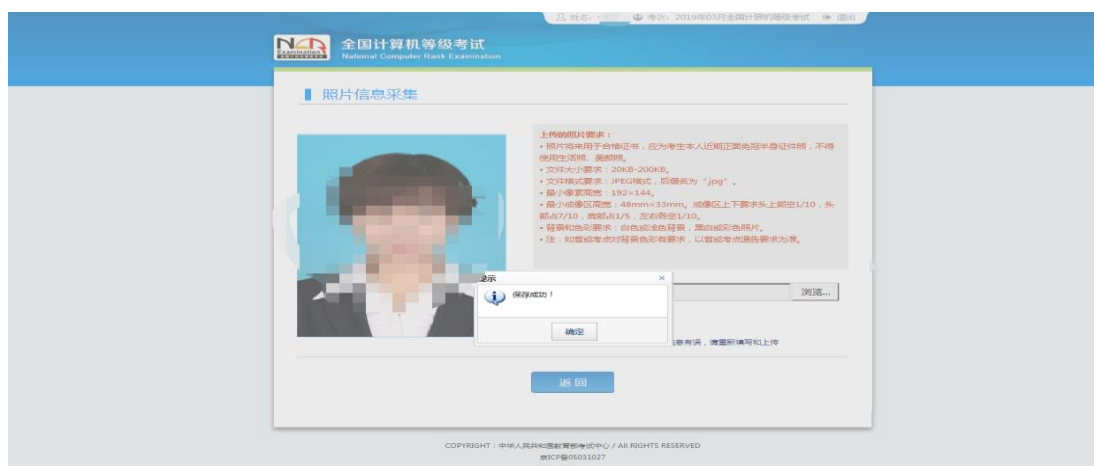
若考点设置审核信息不通过，则考生可根据考点填写的不通过原因进行修改，重新提交审核



2) 考生通过修改“报名报考”页面去修改个人基本信息



3) 考生需要通过进入修改照片信息页面去修改照片信息



修改完个人基本信息和照片信息，



再次点击“提交信息审核”按钮

The screenshot shows a registration page with a user profile and a progress bar. The user's name is 'www', registration method is '考生注册', information status is '已锁定', review status is '待审核', and payment status is '全未支付'. The progress bar shows steps: 报名协议 (已完成), 证件信息采集 (已完成), 个人信息采集 (已完成), 照片信息采集 (已完成), 报考科目采集 (已完成), 报名信息审核 (待审核), 报考科目缴费 (待审核), 完成报名 (待审核), 打印准考证 (不可打印), 参加考试, and 结束. The '报名信息审核' step is highlighted in red, indicating it is the current step. Below the progress bar, there is a note: '当前在报名时间内。报名信息已锁定（如需解锁请联系考点老师）。报名信息审核中。不可修改报名信息，可修改报考科目信息。已报考1科。全未支付。可以修改报考科目信息或支付。' At the bottom, there are two buttons: '返回首页' and '修改报名信息'.

考点确认信息无误后，通过审核

The screenshot shows the same registration page as before, but the review status is now '已通过' (Passed). The progress bar shows the '报名信息审核' step as '已完成' (Completed). The '报考科目缴费' step is still '待审核' (Pending Review). The '完成报名' step is now '已完成' (Completed). The '打印准考证' step is still '不可打印' (Cannot Print). The '参加考试' and '结束' steps remain the same. The note below the progress bar is updated: '当前在报名时间内。报名信息已锁定（如需解锁请联系考点老师）。已报考1科。全未支付。可以修改报考科目信息或支付。' The buttons at the bottom are '返回首页' and '修改报名信息'.

显示审核状态已通过，已审核通过的考生不能修改个人基本信息和照片信息。

注意：若考点不需要信息审核，则考生可跳过上面的审核相关步骤，直接进入支付操作。

8. 支付

点击“去支付”会有以下页面弹出提示：

信息：
 1：请考生在进行缴费前，慎重核对所有报考信息和报考科目，确认无误后，再进行网上支付！
 2：缴费成功后，需要返回报名系统，确认支付科目的支付状态为“已支付”，只有支付状态为“已支付”才表示该科目报名成功！
 3：3月和9月NCRE考试获证考生，可通过申请证书直邮的方式获得证书，详情请关注<http://ncrc.neea.edu.cn>。

姓名：[模糊]
 证件号码：[模糊]

科目
人次费
(14) 计算

提示

请考生在进行缴费前，慎重核对所有报考信息和报考科目，确认无误后，再进行网上支付！

确定 取消

☒ 勾选，表示您已确定考生个人信息及报考信息无误。

去支付 取消

点击“确定”按钮：

 **教育部考试中心网上支付平台**

支付信息 >

支付用途	第[模糊]次NCRE考试费		
支付来源	全国计算机等级考	考生姓名	[模糊]
支付金额	[模糊]人民币	NEEA ID	[模糊] 87CAB4

选择支付方式 >




选择支付方式进行支付即可。

注意：在缴费前请核对所有信息，一旦缴费成功，所有信息不能修改。